



# SAMOEVALVACIJSKO POROČILO ZA ZNANSTVENO-RAZISKOVALNO DEJAVNOST UP FVZ V LETU 2023

Pripravili:

- prof. dr. Nejc Šarabon, dekan UP FVZ
- izr. prof. dr. Zala Jenko Pražnikar, prodekanja za raziskovalno dejavnost in mednarodno sodelovanje UP FVZ
- Andreja Breclj, vodja Službe za znanstveno-raziskovalno dejavnost in mednarodno sodelovanje UP FVZ

Izola, februar 2024



## KAZALO

<b>1. UVOD: STRATEŠKE USMERITVE ZNANSTVENO-RAZISKOVALNEGA DELA UP FVZ IN PREGLED PROJEKTOV V 2023 .....</b>	<b>1</b>
1.1 Izvajanje raziskovalnih programov in raziskovalnih projektov, financiranih s strani ARIS .....	2
1.2 Izvajanje drugih nacionalnih raziskovalnih in razvojnih projektov .....	4
1.3 Izvajanje mednarodnih raziskovalnih in razvojnih projektov .....	4
1.4 Izvajanje strukturnih projektov .....	5
1.5 Izvajanje bilateralnih projektov, financiranih s strani ARIS .....	6
1.6 Usposabljanja mladih raziskovalcev .....	6
<b>2. ZNANSTVENO-RAZISKOVALNA USPEŠNOST V ODNOSU DO STRATEŠKIH CILJEV UP 2021–2027 .....</b>	<b>7</b>
2.1. Cilj 1.1 – Znanstvena in strokovna produkcija .....	14
2.2. Cilj 1.2 – Tretjina vseh raziskovalcev bo v obdobju trajanja Srednjeročne razvojne strategije UP (2021–2027) opravila vsaj eno odhodno raziskovalno mobilnost v trajanju najmanj enega meseca .....	17
2.3. Cilj 1.3 – Povečanje kakovosti znanstvenih objav .....	18
2.4. Cilj 1.4 – Dvig mednarodne prepoznavnosti .....	19
2.5. Cilj 1.5 – Vsak raziskovalec bo raziskovalno aktiven na področju, ki ga poučuje .....	20
<b>3. PROJEKTNA AKTIVNOST V ODNOSU DO STRATEŠKIH CILJEV UP 2021–2027 .....</b>	<b>21</b>
3.1. Cilj 2.1 – Vsak raziskovalec bo pripravil ali sodeloval pri pripravi vsaj enega raziskovalnega projektnega predloga letno .....	21
3.2. Cilj 2.2 – Pridobljeni projekti .....	22
3.3. Cilj 2.3 – Okrepljeno sodelovanje študentov pri projektnih aktivnostih .....	24
3.4. Cilj 2.4 – Okrepljeno sodelovanje z gospodarstvom .....	25
3.5. Cilj 2.5 – Vzpostavitev interne sheme financiranja izbranih doktorskih študentov .....	26
<b>4. PROMOCIJSKA AKTIVNOST ZNANSTVENO-RAZISKOVALNEGA DELA V ODNOSU DO STRATEŠKIH CILJEV UP 2021–2027 .....</b>	<b>27</b>
4.1. Cilj 3.1 – Okrepljena promocija raziskovalnih dosežkov .....	27
4.2. Cilj 3.2 – Okrepljen prenos znanstveno-raziskovalnih dosežkov do širše javnosti .....	27
4.3. Cilj 3.3 – Dvig mednarodne udeležbe na vsakoletni FVZ konferenci .....	30
4.4. Cilj 3.4 – Prenos znanosti k splošni javnosti preko različnih dogodkov .....	31

## 1. UVOD: STRATEŠKE USMERITVE ZNANSTVENO-RAZISKOVALNEGA DELA UP FVZ IN PREGLED PROJEKTOV V 2023

Z delom na področju raziskovalne dejavnosti je fakulteta tudi v letu 2023 zasledovala dva pomembna cilja Srednjeročne razvojne strategije UP, in sicer (I) cilj doseganja znanstveno-raziskovalne odličnosti in (II) cilj povečanja znanstveno-raziskovalne aktivnosti pri vseh raziskovalcih.

UP FVZ je pomembna raziskovalna in izobraževalna članica UP. S svojim temeljnim in aplikativnim pristopom k znanstveno-raziskovalnemu delu je osrednje vozlišče za generiranje znanja na področju promocije in ohranjanja zdravja ter vseh povezanih dejavnikov. Kot del Univerze na Primorskem je tudi tesno povezana z raznoliko mrežo partnerstev tako znotraj visokošolskega in raziskovalnega sektorja na nacionalni ravni kot tudi z gospodarstvom in širšo družbo.

V okviru raziskovalne skupine UP FVZ 2413-001 je **aktivnih 68 raziskovalcev in strokovnjakov**, ki so vpeti v različne raziskovalne programe in projekte. Ti projekti vključujejo finančno podporo ARIS-a, domačih nacionalnih programov financiranja iz različnih ministrstev ter mednarodne raziskovalne projekte, ki so sofinancirani iz programov čezmejnega sodelovanja, Evropskega socialnega sklada, Evropskega sklada za regionalni razvoj in drugih virov.

Fakulteta se osredotoča na reševanje sodobnih družbenih izzivov na področju javnega zdravja, ki izvirajo iz hitrega tehnološkega napredka in sodobnega življenjskega sloga. Ti vključujejo težave z zdravjem posameznikov in skupnosti, ki izvirajo iz pomanjkanja telesne aktivnosti, neustrezne prehrane ter drugih nezdravih vedenjskih vzorcev, kot so stres, pitje alkohola, kajenje itd. Fakulteta se osredotoča na raziskovanje teh problemov s ciljem oblikovanja in preizkušanja različnih interdisciplinarnih pristopov k celostni obravnavi posameznikov, podpopulacij in populacij. Z razširjanjem ključnih ugotovitev prispeva k boljšemu razumevanju vzrokov za razvoj kroničnih nenalezljivih bolezni ter k oblikovanju strategij za njihovo preprečevanje pri različnih starostnih skupinah. S tem prispeva k izboljšanju zdravstvenega stanja prebivalstva tako na regionalni kot tudi na širši ravni.

V letu 2023 je bila UP FVZ članica naslednjih združenj:

- **FINE (European Federation of Educators in Nursing Science)** – namen združenja je spodbujanje odličnosti v izobraževanju medicinskih sester, izmenjava dobrih praks in novih metod poučevanja na področju zdravstvene nege.
- **ENPHE (European Network of Physiotherapy in Higher Education)** – cilj združenja je doseči usklajenost formalnega izobraževanja fizioterapevtov, povezovanja med inštitucijami v Evropi ter spodbujanje medpoklicnega učenja in medpoklicnega sodelovanja.
- **EFAD (The European Federation of Associations of Dietitians)** – cilj je spodbujati razvoj dietetične stroke, razvijati dietetiko na znanstveni in strokovni ravni, olajšati komunikacijo med nacionalnimi dietetičnimi združenji in drugimi organizacijami.
- **HEPA Europe (European network for the promotion of health-enhancing physical activity)** – cilj je spodbujati večjo telesno dejavnost ljudi v celotni evropski regiji, z namenom zagotavljanja boljšega zdravja in dobrega počutja.
- **Konzorcij slovenske biobanke BBMRI.SI** - namen je pospeševanje raziskovalne dejavnosti na področju naravoslovnih, tehniških, medicinskih in družboslovnih ved z zagotavljanjem enotnega dostopa raziskovalcev do platforme, ki bo vključevala vse podatke tega konzorcija.
- **LEA-EBAM** - Združenje evropskih laboratorijev.

UP FVZ bo še naprej spodbujala rast kakovosti in obsega znanstveno-raziskovalnega dela na vseh obstoječih področjih znanstveno-raziskovalnega delovanja ter postopoma razširjala nabor področij.

## 1.1 Izvajanje raziskovalnih programov in raziskovalnih projektov, financiranih s strani ARIS

Na področju raziskovanja je UP FVZ v letu 2023 nadaljevala delo na treh raziskovalnih programih ARRS:

- **P1-0386: Varstvena biologija od molekul do ekosistema** (vodilni partner: UP FVZ, sodelujoča organizacija: UP FAMNIT).
- **P3-0003: Razvoj in ovrednotenje novih terapij za zdravljenje malignih tumorjev** (vodilni partner: Onkološki inštitut Ljubljana, sodelujoča organizacija: UP FVZ).
- **P4-0092: Zdravje živali, okolje in varna hrana** (vodilni partner: UL Veterinarska fakulteta, sodelujoče organizacije: UP FVZ, UL Biotehniška fakulteta).

V okviru Stabilnega financiranja je v letu 2023 pridobila še en matični raziskovalni program, in sicer:

- **P5-0443: Kineziologija za učinkovitost in preventivo mišično-skeletnih poškodb v športu** (vodilni partner: UP FVZ).

Prav tako je UP FVZ nadaljevala raziskovalno delo v okviru Infrastrukturnega programa UP (2022–2027):

- **I0-0035: Infrastrukturna skupina UP.**

V letu 2023 se je nadaljevalo delo na naslednjih ARIS projektih:

- **Temeljni projekt J5-4572: Razvoj digitalnega izobraževalnega standarda na področju visokega šolstva za zagotavljanje pravičnosti in dostopnosti v digitalnem izobraževanju** (vodilni partner: UP FVZ, sodelujoča organizacija: UP PEF),
- **Temeljni projekt J5-3111: e@ser | Varna uporaba pametnih naprav med starejšimi: Nasproti na izobraževanju temelječi prevenciji kibernetске kriminalitete** (vodilni partner: UM Fakulteta za varnostne vede, sodelujoče organizacije: UP FVZ, UL Fakulteta za računalništvo in informatiko),
- **CRP projekt V4-2004: Obvladovanje okužb z bakterijo *S. Infantis* v rejah piščancev brojlerjev** (vodilni partner: UL Veterinarska fakulteta, sodelujoče organizacije: UP FVZ, Kemijski inštitut).

V okviru **Javnega razpisa za (so)financiranje raziskovalnih projektov za leto 2023** je UP FVZ oddala prijave naslednjih projektih predlogov:

- Aplikativni projekt z naslovom **“Optimizacija strategij za preprečevanje in zdravljenje izbranih kostno-mišičnih poškodb spodnjega uda (OPRETI)”**, vodilni partner: UP FVZ; sodelujoče organizacije: ACEX d.o.o., S2P d.o.o., Inštitut za celično regenerativno medicino, zavod za medicinsko raziskovanje, Ljubljana; vodja projekta: prof. dr. Nejc Šarabon; sodelujoči na UP FVZ: doc. dr. Žiga Kozinc, doc. dr. Darjan Smajla, dr. Denisa Manojlović, Jan Marušič, Matic Sašek, doc. dr. Goran Marković, doc. dr. Matej Voglar.
- Aplikativni projekt z naslovom **“Obogatitev prehranskega dopolnila na osnovi vlaknin z rastlinskimi izvlečki”**, vodilni partner: UP FVZ; sodelujoče organizacije: Biostile d.o.o.; vodja projekta: izr. prof. dr. Zala Jenko Pražnikar; sodelujoči na UP FVZ: izr. prof. dr. Saša Kenig, doc. dr. Ana Petelin, izr. prof. dr. Nina Mohorko, Katja Kramberger.
- Podoktorski projekt z naslovom **“Vzpostavitev znanstvene podlage za ekscentrično kvazi-izometrično vadbo proti uporu (EQI-TRAIN)”**, vodilni partner: UP FVZ; vodja projekta: doc. dr. Žiga Kozinc.
- Temeljni projekt z naslovom **“Laški smilj (*Helichrysum italicum*): iskanje bioaktivnih spojin in profiliranje njihovih aktivnosti proti respiratornim in enteričnim virusom”**, vodilni partner: Nacionalni inštitut za biologijo; sodelujoče organizacije; vodja projekta: dr. Polona Kogovšek; sodelujoči na UP FVZ: prof. dr. Darja Barlič Maganja, dr. Katja Kranjc.
- Temeljni projekt z naslovom **“Avtonomno robotsko poučevanje senzomotoričnih veščin v rehabilitaciji in športu (ARTOS)”**, vodilni partner: IJS; vodja projekta: prof. dr. Jan Babič;

sodelujoče organizacije: UP FVZ; sodelujoči na UP FVZ: prof. dr. Nejc Šarabon, doc. dr. Darjan Smajla, doc. dr. Žiga Kozinc, Jan Marušič, Matic Sašek, Jure Žitnik.

- Temeljni projekt z naslovom **“Nova inovativna lokalna uporaba probiotikov za okužbe kože z uporabo individualiziranega pristopa (PROBIOGRAM)”**, vodilni partner: UM Fakulteta za zdravstvene vede; vodja projekta: izr. prof. dr. Sabina Fijan; sodelujoče organizacije: UP FVZ; sodelujoči na UP FVZ: izr. prof. dr. Zala Jenko Pražnikar, doc. dr. Ana Petelin.
- Temeljni projekt z naslovom **“Translacija naprednih terapij naslednje generacije v kliniko: prva randomizirana nadzorovana pilotna študija varnosti in učinkovitosti mEQ-MSC pri osteoartritisu kolena pri ljudeh”**, vodilni partner: Zavod za transfuzijsko medicino; vodja projekta: izr. prof. dr. Urban Švajger; sodelujoče organizacije: UP FVZ, Medicinski center Humano; sodelujoči na UP FVZ: prof. dr. Nejc Šarabon, doc. dr. Darjan Smajla, doc. dr. Žiga Kozinc, dr. Denisa Manojlović.

V letu 2023 je UP FVZ uspešno pridobila naslednje ARIS projekte:

- **CRP projekt V3-2305:** GIB24: Umeščanje načela 24-urnega gibalnega vedenja kot determinante zdravja v slovenski prostor (vodilni partner: UP FVZ, sodelujoče organizacije: NIJZ, InnoRenew),
- **CRP projekt V5-2301:** Z znanostjo do medalje: pregled medicinske, prehranske in psihološke podpore olimpijske ekipe (vodilni partner: UL Fakulteta za šport, sodelujoče organizacije: UP FVZ, UL MF, UM MF, ZRS Koper, UKC LJ),
- **Podoktorski projekt Z5-50181** (Žiga Kozinc): EQI-TRAIN: Vzpostavitev znanstvene podlage za ekscentrično kvazi-izometrično vadbo proti uporju (vodilni partner: UP FVZ).

Primerjava izvedbe:

	2022	2023
Raziskovalni programi ARIS	3	4
Infrastrukturni programi ARIS	1	1
Temeljni/aplikativni projekti ARIS	2	2
CRP-i	1	3
Podoktorski projekti ARIS	0	1
<b>Skupaj</b>	<b>7</b>	<b>11</b>

Primerjava načrta in realizacije prijav 2023:

Vrsta razpisa	Načrt prijav	Izvedba	Opomba
Razpis ARIS 2023: temeljni, aplikativni in CRP projekti	6	12	Prijavili smo 2x aplikativni projekt kot VP, 3x CRP kot VP, 6x temeljni projekt kot PP in 1x CRP kot PP.
Razpis ARIS 2023: podoktorski projekti	2	1	
Temeljni projekt Weave v sodelovanju s hrvaškimi raziskovalci – vodilna agencija HRZZ (Hrvatska zaklada za znanost)	1	0	V 2023 ni bilo razpisa.
Drugi projekti	0	1	DRUPODA (raziskovalno-inovacijski sodelovalni programi na lestvici TRL 3-6)
<b>Skupaj</b>	<b>9</b>	<b>14</b>	

## 1.2 Izvajanje drugih nacionalnih raziskovalnih in razvojnih projektov

V letu 2023 je UP FVZ izvajala naslednje nacionalne projekte izven financiranja ARIS:

- **GDI:** Zelena, digitalna in vključujoča UP/Green, digital and inclusive UP (vir financiranja: EU in MIZŠ). UP FVZ ima pomembno vlogo pri naslednjih aktivnostih: *Vzpostavitev simulacijskega centra in prehranske posvetovalnice, Vzpostavitev UP ekosistema za mikrodokazila, Vseživljenjska izobraževanja in mikrodokazila na področju javnega zdravja, Šport UP, Aktivnosti za povečanje deleža študentov visokošolskih študijskih programov, ki uspešno zaključijo študij ter Vzpostavitev Alumni pisarne UP;*
- **FUNKCIONALNA HRANA:** Vpliv prehrane in funkcionalnih živil na kazalnike zdravja (Interna programska skupina UP; vir financiranja: Ministrstvo za izobraževanje, znanost in šport);
- **SiZDRAV:** Sinergija med zdravjem, delom in izobraževanjem (Interna programska skupina UP; vir financiranja: Ministrstvo za izobraževanje, znanost in šport);
- **IZO-STAR:** Inercijska vadba kot sredstvo preprečevanja upada gibalne funkcije starostnika (Interni podoktorski projekt UP; vir financiranja: Ministrstvo za izobraževanje, znanost in šport);
- **RAVNOTEZ:** Vrednotenje ravnotežne sposobnosti s prehodnimi značilnostmi nihanja telesa med mirno stoji: od validacije do praktične uporabnosti (Interni podoktorski projekt UP; vir financiranja: Ministrstvo za izobraževanje, znanost in šport);
- **PATELAC:** Optimizacija strategij za preprečevanje in zdravljenje patelofemoralne bolečine po rekonstrukciji sprednje križne vezi (Interni podoktorski projekt UP; vir financiranja: Ministrstvo za izobraževanje, znanost in šport);
- **MOJ IZZIV III:** Interdisciplinarni pristop pri obravnavi prekomerno hranjenih otrok in mladostnikov s poudarkom na dvigu zdravstvene pismenosti cele družine (program o prehrani in telesni dejavnosti za zdravje; vir financiranja: Ministrstvo za zdravje);
- **NOO PŠP:** Posodobitev pedagoških študijskih programov (Mehanizem za okrevanje in odpornost 6037-6/2023/5);
- **NOO B-RIN:** Razvoj temeljnih vsebin in znanj računalništva in informatike v vrtcih in osnovnih šolah (Mehanizem za okrevanje in odpornost: »Eksperimentalni projekti – celovit razvoj digitalnih kompetenc in temeljnih znanj računalništva in informatike«).

Primerjava izvedbe:

	2022	2023
Skupaj Nacionalni projekti	8	9

Primerjava načrta in realizacije prijav 2023:

Vrsta razpisa	Načrt prijav	Izvedba	Opomba
Fundacija za šport	3	0	V 2023 ni bilo razpisa.
Drugi projekti	0	2	Sodelovali smo pri prijavi 2 projektov v okviru Načrta za okrevanje in odpornost.
Skupaj	3	2	

## 1.3 Izvajanje mednarodnih raziskovalnih in razvojnih projektov

Na mednarodnem področju je UP FVZ v letu 2023 sodelovala na naslednjih projektih:

- Erasmus+ KA2 Strateška partnerstva:
  - **TOVID: Teaching Online: Video Initiatives in Digital and Module Learning**, vodilni partner University of Malta;
  - **TeachHealthtOId:** Developing a Higher Education Curriculum in SET Teaching for the Health Protection and Promotion of Intellectually Disabled Individuals, vodilni partner: Düzce University;

- **PETIT:** Izpopolnjevanje trenerjev za razvoj koordinacije ter motoričnih sposobnosti otrok, vodilni partner: Športno društvo Endorfin Ajdovščina.
- Erasmus+ Krepitev zmogljivosti na področju visokega šolstva:
- **4STEPS for Healthy Babies, Healthy Families, Healthy Nations,** vodilni partner Tampere University of Applied Sciences, Finska.

V letu 2023 je UP FVZ sodelovala še na enem mednarodnem projektu brez financiranja in sicer:

- **EQUANU - Equality in social and professional recognition of nurses: A longitudinal, international comparison on the status and evolution of social and professional recognition of European nurses (NuPhaC),** vodilni partner: University of Antwerpen.

Primerjava izvedbe:

	2022	2023
<b>Skupaj Mednarodni projekti</b>	<b>7</b>	<b>5</b>

Primerjava načrta in realizacije prijav 2023:

Vrsta razpisa	Načrt prijav	Izvedba	Opomba
E+ KA2	2	6	Prijavili smo 6 Erasmus+ projektov (FFp, InDanceMet, PETIT, Movement festival, TECHPODREC, HEALWELLS)
Drugi mednarodni projekti	0	5	Prijavili smo naslednje projekte: 2x Horizon (FOUR GAMES, EQUANU PLUS), 1x Creative Europe (SOUFFLES), 1x CHANCE (EuWorkWell), 1x UEFA Grant.
<b>Skupaj</b>	<b>2</b>	<b>11</b>	

## 1.4 Izvajanje strukturnih projektov

V letu 2023 je UP FVZ nadaljevala z delom na naslednjih strukturnih projektih:

- **GOST UP 2019-2022: Gostovanja tujih strokovnjakov in visokošolskih učiteljev na Univerzi na Primorskem 2019-2022** (vir financiranja: Evropski socialni sklad in Ministrstvo za izobraževanje, znanost in šport), vodilni partner Univerza na Primorskem;
- **Mobilni UP 2018-2021: Mobilnost visokošolskih učiteljev UP 2018-2021** (vir financiranja: Evropski socialni sklad in Ministrstvo za izobraževanje, znanost in šport), vodilni partner Univerza na Primorskem.

Primerjava izvedbe:

	2022	2023
<b>Skupaj Strukturni projekti</b>	<b>4</b>	<b>2</b>

Primerjava načrta in realizacije prijav 2023:

Vrsta razpisa	Načrt prijav	Izvedba	Opomba
Interreg SLO-ITA	2	0	V letu 2023 nismo prijavi nobenega projekta v okviru razpisa Interreg SLO-ITA.
Interreg CENTRAL EUROPE	1	1	1x Interreg CENTRAL EUROPE (PLANE)
Drugi strukturni projekti	0	1	1x Interreg SLO-HRV (IntegrAid)
<b>Skupaj</b>	<b>3</b>	<b>2</b>	

## 1.5 Izvajanje bilateralnih projektov, financiranih s strani ARIS

V letu 2023 se je začelo znanstveno-raziskovalno delo na bilateralnem projektu ARIS:

- **SLO-SRB: »Trajnostna hrana za zdravo prihodnost«** (BI-SLO-SRB/23-25), vodilna partnerja: UP FVZ in Institute of Food Technology Novi Sad; vodja na UP FVZ izr. prof. dr. Zala Jenko Pražnikar.

Primerjava izvedbe:

	2022	2023
<b>Skupaj Bilateralni projekti ARIS</b>	<b>1</b>	<b>1</b>

Primerjava načrta in realizacije prijav 2023:

Vrsta razpisa	Načrt prijav	Izvedba	Opomba
<b>Bilaterale ARIS</b>	<b>2</b>	<b>2</b>	<b>Prijavili smo 2 bilaterali in sicer SLO-VB in SLO-BiH.</b>

## 1.6 Usposabljanja mladih raziskovalcev

V letu 2023 se je nadaljevalo usposabljanje **treh mladih raziskovalk v okviru ARIS:**

- Brišar Nuše - pod mentorstvom prof. dr. Andreja Cöra,
- Kramberger Katje - pod mentorstvom izr. prof. dr. Zale Jenko Pražnikar in
- Črešnovar Tanje – pod mentorstvom doc. dr. Ane Petelin.

Katja Kramberger je 26. 9. 2023 uspešno zaključila usposabljanje in doktorirala.

Nadaljevalo se je usposabljanje naslednjih mladih raziskovalcev/doktorskih študentov, ki so sodelovali v okviru nekaterih raziskovalnih projektov:

- Bogataj Jontez Nives – P1-0386;
- Bužinel Špela – GDI;
- Habe Bernarda – GDI;
- Marušič Jan – P5-0443;
- Podrekar Loredan Nastja;
- Salamon Novaković Dea;
- Sašek Matic – P5-0443;
- Šik Novak Karin - P1-0386;
- Vatovec Rok – P5-0443;
- Žitnik Jure – P5-0443, J5-4572.

## 2. ZNANSTVENO-RAZISKOVALNA USPEŠNOST V ODNOSU DO STRATEŠKIH CILJEV UP 2021–2027

UP FVZ bo tudi v naslednjih letih spodbujala rast kakovosti in obsega znanstveno-raziskovalnega dela na vseh obstoječih področjih znanstveno-raziskovalnega delovanja ter postopoma razširjala nabor področij.

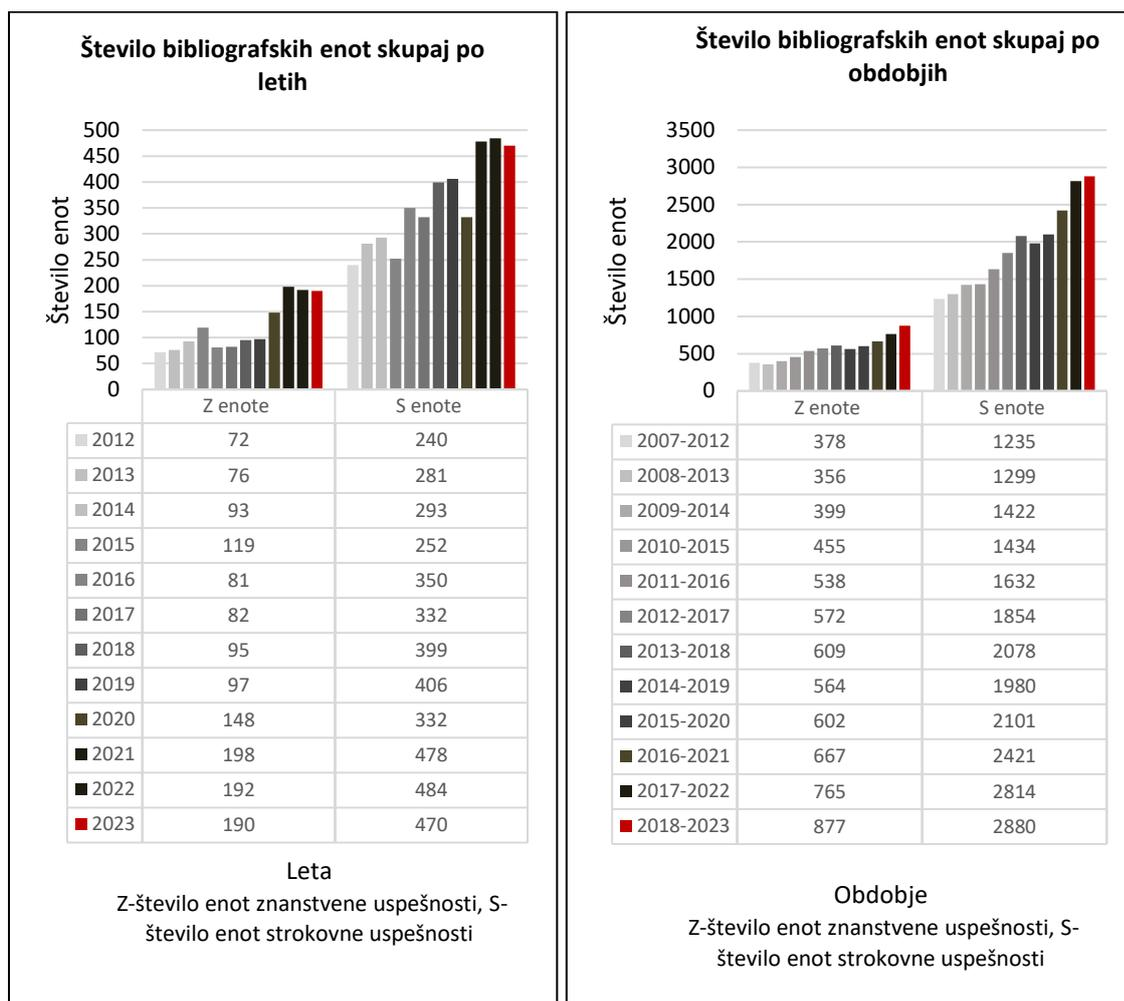
Pregled enot in doseženih točk Raziskovalne skupine UP FVZ (po letih):

Leto	Enote								Točke													
	1.01_1A1	1.01_1A2	1.01_1A3	1.01_1A4	1.01_1B	1.01_1C	1.01_1D	Z enote	S enote	CI WOS	CI SCOPUS	A1 Upoš. tč.	A''	A'	A <sup>1/2</sup>	A <sub>1</sub> OCENA	A <sub>3</sub> OCENA	CI10	CI max	h-index	Z točke	S točke
2012	7	3	1	7	0	3	0	72	240	240	278	1490	167	396	480	4,66	8,07	3042	165	26	1266	223
2013	14	8	7	3	2	5	0	76	281	349	432	2076	178	556	808	5,03	7,42	3441	169	28	1765	311
2014	13	7	3	3	4	2	1	93	293	233	287	2104	132	559	787	4,98	7,60	3952	167	31	1789	316
2015	9	7	7	0	18	1	0	119	252	243	296	2250	123	528	681	4,88	7,60	4364	197	33	1913	338
2016	17	5	5	1	4	6	0	81	350	230	263	1344	55	397	479	4,20	14,56	5099	251	35	1142	202
2017	11	5	7	7	1	9	0	82	332	170	174	1451	23	260	427	4,34	14,87	6171	308	38	1233	218
2018	21	10	7	4	2	13	0	95	399	190	192	2036	136	836	973	5,30	15,48	6879	332	39	1731	305
2019	12	16	9	4	3	7	0	97	406	52	50	2134	96	534	932	5,04	15,17	7656	370	40	1814	320
2020	26	32	13	7	5	17	0	148	332	20	1	4644	94	1286	2524	5,92	15,17	9406	414	44	4034	610
2021	47	44	6	7	5	11	1	198	478	43	54	7163	337	3131	4670	6,22	23,45	10336	424	47	6089	1074
2022	36	30	6	11	6	20	0	192	484	38	50	6851	707	2268	3989	6,47	32,98	12698	462	50	5935	916
2023	30	22	6	10	10	22	0	190	470	40	51	5513	1046	2235	2935	8,69	17,63	14570	515	52	4686	827

Pregled enot in doseženih točk Raziskovalne skupine UP FVZ (po obdobjih):

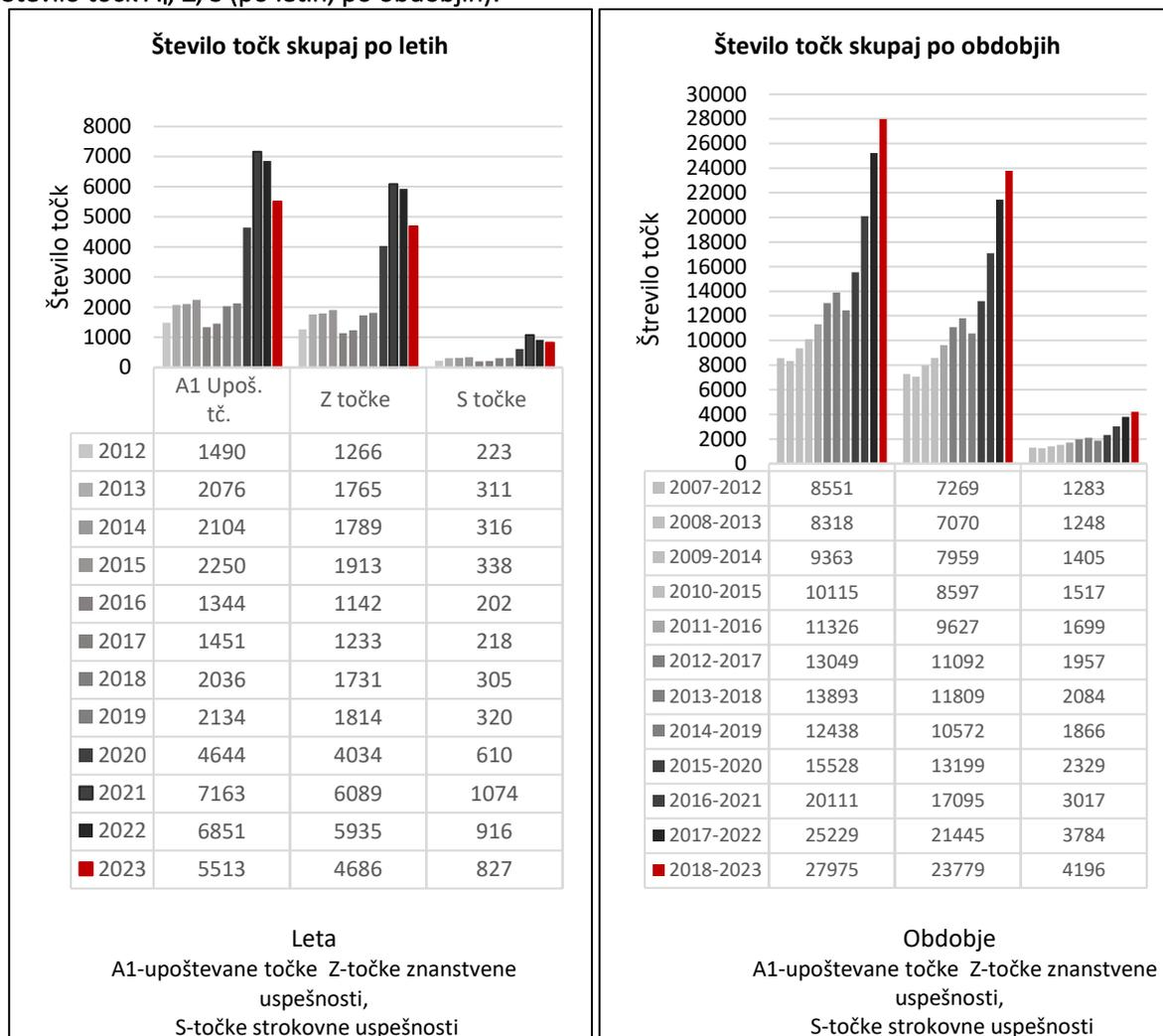
Obdobje	Enote								Točke													
	1.01_1A1	1.01_1A2	1.01_1A3	1.01_1A4	1.01_1B	1.01_1C	1.01_1D	Z enote	S enote	CI WOS	CI SCOPUS	A1 Upoš. tč.	A''	A'	A <sup>1/2</sup>	A <sub>1</sub> OCENA	A <sub>3</sub> OCENA	CI10	CI max	h-index	Z točke	S točke
2007-2012	35	28	22	18	15	22	2	378	1235	2295	2674	8551	523	1652	2324	6,35	8,07	3042	165	26	7269	1283
2008-2013	45	32	28	17	6	20	0	356	1299	2471	2888	8318	368	1685	2450	6,25	7,42	3441	169	28	7070	1248
2009-2014	53	34	25	19	8	21	1	399	1422	1926	2260	9363	432	1988	2956	6,29	7,60	3952	167	31	7959	1405
2010-2015	58	34	27	15	26	18	1	455	1434	1933	2282	10115	513	2284	3245	6,34	7,60	4364	197	33	8597	1517
2011-2016	84	40	31	17	29	33	1	538	1632	2242	2562	11326	564	2843	3853	6,38	14,56	5099	251	35	9627	1699
2012-2017	94	48	38	21	29	37	1	572	1854	2456	2766	13049	534	3610	4918	6,36	14,87	6171	308	38	11092	1957
2013-2018	106	54	43	20	30	49	1	609	2078	2391	2661	13893	635	4119	5488	6,42	15,48	6879	332	39	11809	2084
2014-2019	97	59	40	19	32	44	0	564	1980	1698	1806	12438	552	3717	5018	6,37	15,17	7656	370	40	10572	1866
2015-2020	105	79	54	23	36	83	0	602	2101	1830	1589	15528	640	4372	6751	6,43	15,17	9406	414	44	13199	2329
2016-2021	130	105	46	27	18	30	1	667	2421	1596	1677	20111	834	6712	10330	6,56	23,45	10350	424	47	17095	3017
2017-2022	149	121	51	39	21	68	2	765	2814	2080	2229	25229	1784	8013	13105	7,00	32,98	12698	462	50	21445	3784
2018-2023	153	142	58	45	32	86	2	877	2880	2700	3072	27975	2833	9293	15001	9,89	17,63	14570	515	52	23779	4196

## Število bibliografskih enot Z, S (po letih, po obdobjih):



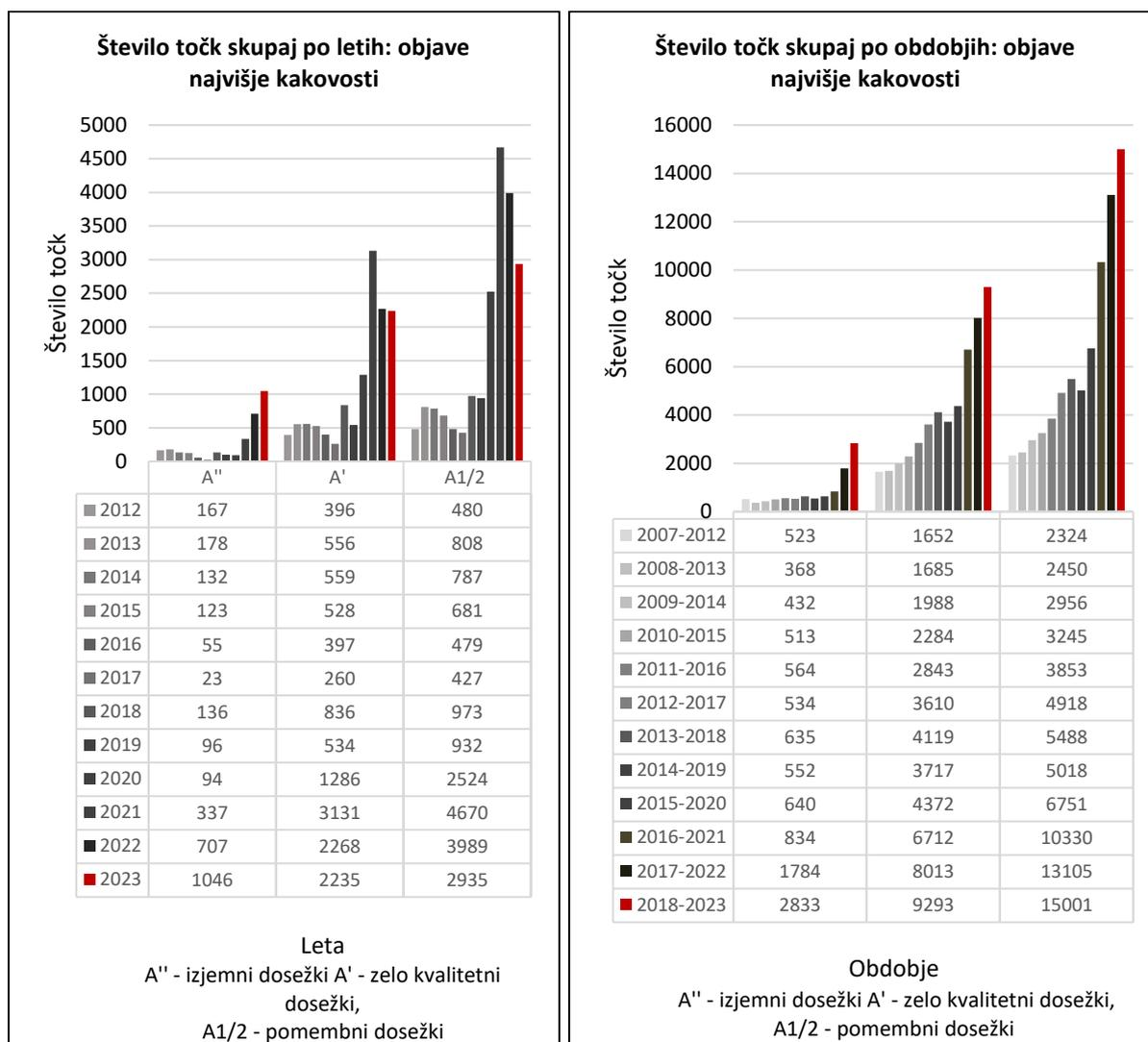
**Komentar:** V letu 2023 se je število enot znanstvene uspešnosti (Z) ustalilo pri številu 190. Gre za minimalni padec, če primerjamo z letom 2022 (192) ali 2021 (198). Izjemno povečanje znanstvene produkcije v letih 2020 in 2021 lahko delno pripišemo zmanjšani aktivnosti posameznikov pri izvedbi kliničnih študij, zaradi specifičnih epidemioloških razmer in posledične preusmeritve posameznikov k pisanju in objavljanju že zbranih podatkov. Število enot strokovne uspešnosti je od leta 2015 uspešno raslo, v letu 2023 je produkcija malenkost padla glede na leto 2022 ali 2021, podobno kot pri produkciji Z enot. V kolikor pa preučimo 5-letno obdobje znanstvene in strokovne uspešnosti, vidimo povečano produkcijo v zadnjem 5-letnem obdobju, tako na znanstvenem kot na strokovnem področju, kar gre pripisati spodbudnemu okolju tako za znanstveno kot strokovno produkcijo. Zavedamo se namreč, da je za poklice, ki jih izobražuje FVZ pomembna tako znanstvena kot strokovna produkcija.

Število točk A<sub>1</sub>, Z, S (po letih, po obdobjih):



**Komentar:** V letu 2023 je UP FVZ dosegla nekoliko nižje število upoštevanih točk A<sub>1</sub>, Z in S v primerjavi z leti 2022 in 2021, a bistveno večje število upoštevanih točk v primerjavi s preteklimi leti (2012–2020). Leti 2021 in 2022 sta bili z vidika znanstvene produkcije izjemni leti, a smo tudi v letu 2023 še vedno nad povprečjem. Padec števila točk je posledica padca števila enot znanstvene in strokovne uspešnosti. Kljub temu pa je vredno izpostaviti, da je zadnje 5-letno obdobje z znanstveno-raziskovalnega vidika, najuspešnejše obdobje do sedaj.

Število točk A'', A', A1/2 (po letih, po obdobjih):



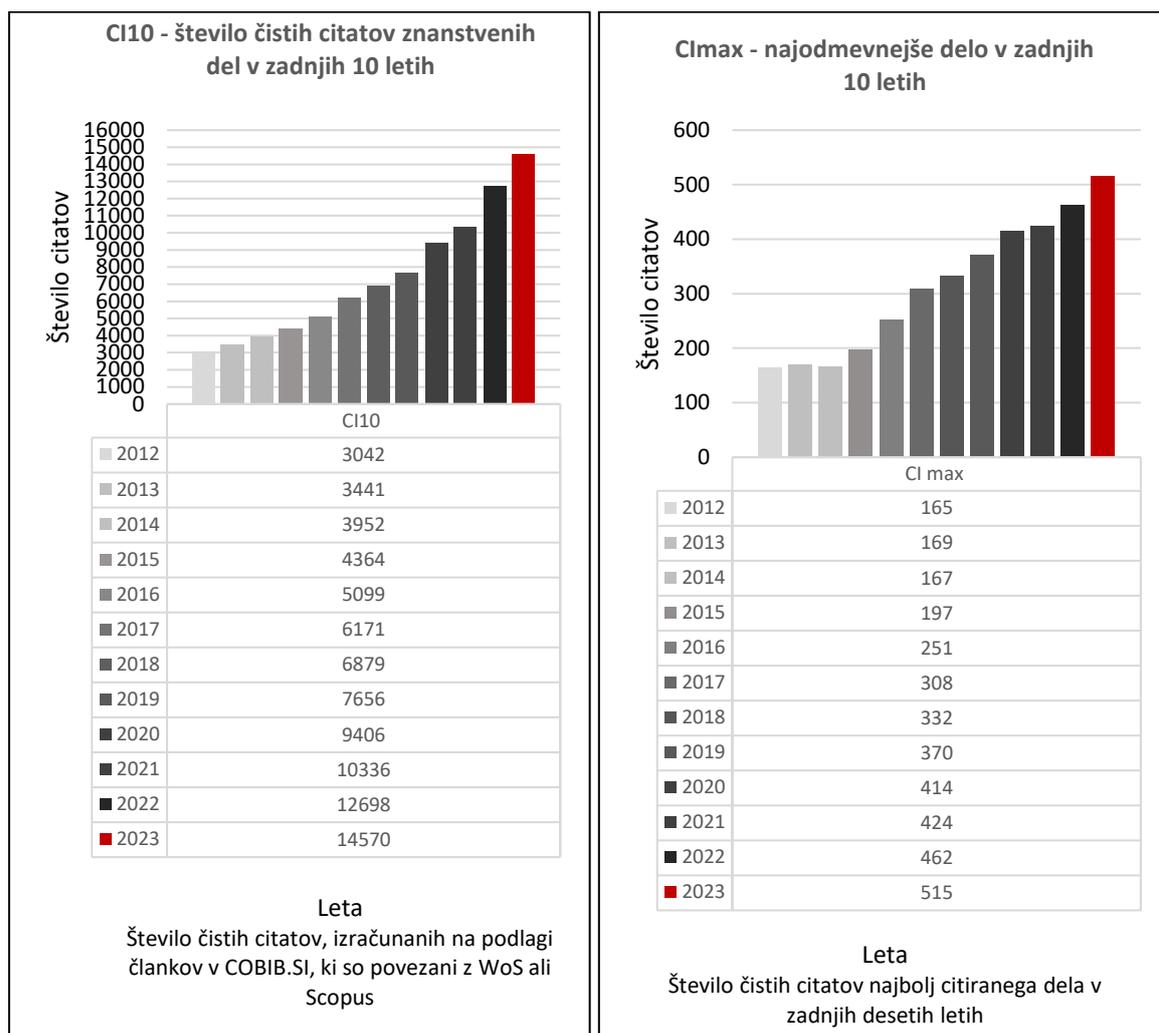
**Komentar:** Čeprav smo v letu 2023 celokupno dosegli nekoliko nižje število točk kot v letih 2021 in 2022, je izjemno pozitivno, da je število A'' točk v letu 2023 naraslo v primerjavi s preteklimi leti. Podatek kaže na dvig kakovosti znanstveno-raziskovalnih del. Število A'' točk se je iz najuspešnejšega leta 2021 celo potrojilo. V letu 2023 so raziskovalci UP FVZ sodelovali pri sedmih znanstvenih objavah v uglednih mednarodnih revijah, ki so po SICRIS metodologiji uvrščene v prvih 5% revij glede na specifično področje raziskovanja (pod A''), in sicer:

- **PROSEN, Mirko, LIČEN, Sabina.** Newly graduated nurse's perception of their professional role and professional competency: a qualitative focus group study. *BMC medical education*. okt. 2023, letn. 23, št. 755, str. 1-9. ISSN 1472-6920. <https://bmcmmededuc.biomedcentral.com/articles/10.1186/s12909-023-04747-7>, DOI: [10.1186/s12909-023-04747-7](https://doi.org/10.1186/s12909-023-04747-7).
- **LIČEN, Sabina, PROSEN, Mirko.** The development of cultural competences in nursing students and their significance in shaping the future work environment: a pilot study. *BMC medical education*. 2023, vol. 23, art. 819, str. 1-9, ilustr. ISSN 1472-6920.

<https://bmcmededuc.biomedcentral.com/articles/10.1186/s12909-023-04800-5>,  
<https://doi.org/10.1186/s12909-023-04800-5>, DOI: [10.1186/s12909-023-04800-5](https://doi.org/10.1186/s12909-023-04800-5).

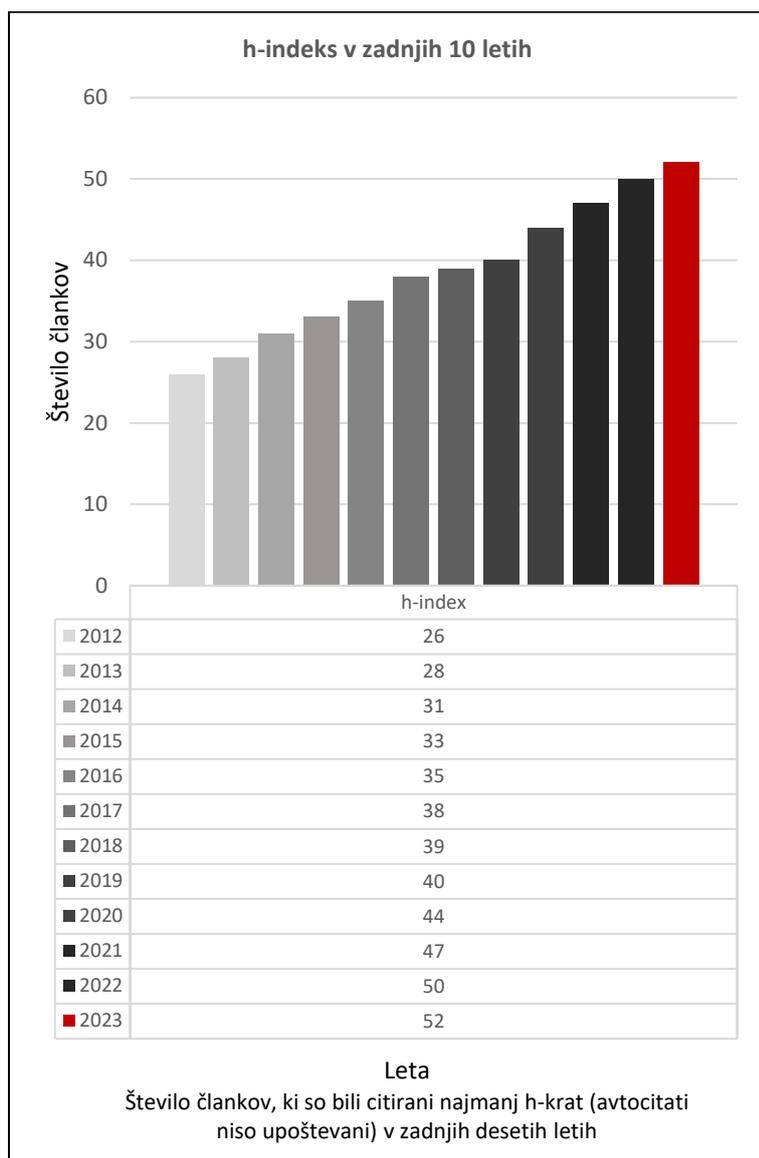
- LJUBIČIĆ, Marija, MATEK SARIĆ, Marijana, KLARINA, Ivo, RUMBAK, Ivana, COLIĆ BARIĆ, Irena, RANILOVIĆ, Jasmina, DŽELALIJA, Boris, ĐEKIĆ, Ilija, ČERNELIČ BIZJAK, Maša, GUINÉ, Raquel Pinho Ferreira, et al. Emotions and food consumption: emotional eating behavior in a European population. *Foods*. 2023, iss. 4, art. 872, str. 1-26, ilustr. ISSN 2304-8158. <https://www.mdpi.com/2304-8158/12/4/872>, <https://doi.org/10.3390/foods12040872>, DOI: [10.3390/foods12040872](https://doi.org/10.3390/foods12040872).
- JENKO PRAŽNIKAR, Zala, MOHORKO, Nina, GMAJNER, Dejan, KENIG, Saša, PETELIN, Ana. Effects of four different dietary fiber supplements on weight loss and lipid and glucose serum profiles during energy restriction in patients with traits of metabolic syndrome : A comparative, randomized, placebo-controlled study. *Foods*. 2023, vol. 12, iss. 11, article no. 2122, str. 1-19, ilustr. ISSN 2304-8158. <https://www.mdpi.com/2304-8158/12/11/2122>, DOI: [10.3390/foods12112122](https://doi.org/10.3390/foods12112122).
- GUINÉ, Raquel Pinho Ferreira, ČERNELIČ BIZJAK, Maša, et al. Edible insects : perceptions of marketing, economic, and social aspects among citizens of different countries. *Foods*. 2023, letn. 12, št. 12, str. 1-19, ilustr. ISSN 2304-8158. <https://www.mdpi.com/2304-8158/12/23/4229>, DOI: [10.3390/foods12234229](https://doi.org/10.3390/foods12234229).
- LEKŠE, Rebeka, GODEC, Dijana, PROSEN, Mirko. Determining the Impact of lifestyle on the health of primary school children in Slovenia through mixed membership focus groups. *Journal of community health*. 2023, str. 1-13, ilustr. ISSN 0094-5145. <https://link.springer.com/article/10.1007/s10900-023-01231-7>, <https://doi.org/10.1007/s10900-023-01231-7>, DOI: [10.1007/s10900-023-01231-7](https://doi.org/10.1007/s10900-023-01231-7).
- JURŠA, Barbara, PLEVNIK, Matej. Najpogostejši termini s pridevnikom telesni v slovenski kineziološki terminologiji in njihovi angleški ustrezniki. *Slovenski jezik - Slovene linguistic studies*. [Tiskana izd.]. 2023, 15, str. 107-129. ISSN 1408-2616. [https://sjsls.byu.edu/files/2023/11/SLS\\_10\\_6\\_Jursa-Potocco\\_Plevnik\\_web.pdf](https://sjsls.byu.edu/files/2023/11/SLS_10_6_Jursa-Potocco_Plevnik_web.pdf), DOI: [10.3986/15.1.06](https://doi.org/10.3986/15.1.06).

## Število CI10 in CImax (v zadnjih 10 letih):



**Komentar:** Število čistih citatov znanstvenih del v zadnjih 10 letih, ki so povezani z WoS ali Scopus, z leti opazno raste. Rast pričakujemo tudi v prihodnje, saj je bila znanstvena produkcija v zadnjih 3 letih visoka, pri citatih pa se bo to pokazalo šele v naslednjih 3 do 5 letih. Rast citatov pripisujemo tudi relativno mlademu kolektivu, ki je z leti vedno bolj mednarodno prepoznan. Na rast citatov ima najverjetneje vpliv tudi povečano število objav v revijah z odprtim dostopom, ki dosežejo večje število raziskovalcev.

Število člankov, ki so bili citirani najmanj h-krat (avtocitati niso upoštevani) v zadnjih 10 letih:



**Komentar:** Hirschjev indeks meri znanstveni učinek posameznega raziskovalca, prikazuje pa razmerje med številom znanstvenih objav v revijah s faktorjem vpliva in številom citatov. Tudi h-indeks UP FVZ v zadnjih letih opazno raste, kar kaže na vedno večje število člankov, ki so zelo prepoznani v mednarodnem okolju.

## 2.1. Cilj 1.1 – Znanstvena in strokovna produkcija

Cilj 1.1.1: Vsak raziskovalec z doktoratom bo letno (so)avtor najmanj 1.25 članka/leto v reviji indeksirani v bazi WoS.

Cilj 1.1.2: Vsak raziskovalec brez doktorata bo letno (so)avtor najmanj 1 članka/leto v znanstveni ali strokovni reviji ali monografiji.

**Kazalnik:** Delež raziskovalcev, ki dosega zastavljeni cilj, pri čemer se kazalnik izračunava kot povprečje treh zaporednih let (skupno, na katedro):

	DELEŽ RAZISKOVALCEV, KI DOSEGA CILJ 1,25 ČLANKA/LETO (raziskovalec z doktoratom) v reviji indeksirani v bazi WoS	DELEŽ RAZISKOVALCEV, KI DOSEGA CILJ 1 ČLANEK/LETO (raziskovalec brez doktorata) v znanstveni ali strokovni reviji ali monografiji
Povprečje 2018-2020	45%	23%
Povprečje 2019-2021	64%	50%
Povprečje 2020-2022	68%	35%
<b>Povprečje 2021-2023</b>	<b>85%</b>	<b>32%</b>

DELEŽ RAZISKOVALCEV, KI DOSEGA CILJ 1,25 ČLANKA/LETO (raziskovalec z doktoratom) v reviji indeksirani v bazi WoS	povprečje 2018–2020	povprečje 2019–2021	povprečje 2020–2022	povprečje 2021–2023
Katedra za zdravstveno nego	55%	78%	70%	<b>89%</b>
Katedra za prehransko svetovanje - dietetiko	50%	75%	78%	<b>80%</b>
Katedra za kineziologijo	36%	62%	58%	<b>79%</b>
Katedra za fizioterapijo	33%	33%	80%	<b>100%</b>

DELEŽ RAZISKOVALCEV, KI DOSEGA CILJ 1 ČLANEK/LETO (raziskovalec brez doktorata) v znanstveni ali strokovni reviji ali monografiji	povprečje 2018–2020	povprečje 2019–2021	povprečje 2020–2022	povprečje 2021–2023
Katedra za zdravstveno nego	22%	38%	13%	<b>20%</b>
Katedra za prehransko svetovanje - dietetiko	0%	50%	50%	<b>25%</b>
Katedra za kineziologijo	38%	57%	58%	<b>50%</b>
Katedra za fizioterapijo	0%	50%	25%	<b>50%</b>

**Ciljna vrednost kazalnika:** 2021 >50%; 2022 >60%; **2023 >70%**; 2024 >80% raziskovalcev dosega zastavljen cilj.

**Komentar:** 85% raziskovalcev UP FVZ z doseženim doktoratom je v letih 2021-2023 doseglo cilj 1,25 članka/leto v reviji indeksirani v bazi WoS (gleda se povprečje treh zaporednih let). Za leto 2023 smo si zastavili cilj 70%, zato ocenjujemo, da smo cilj v letu 2023 dosegli oziroma preseгли. V kolikor primerjamo rezultate med katedrami, vse katedre izpolnjujejo zastavljeni cilj (70%). Bistveno manj uspešni smo bili pri raziskovalcih UP FVZ brez doktorata, kjer je le 32% posameznikov v letih 2021–2023 doseglo cilj 1 članek/leto v znanstveni ali strokovni reviji ali monografiji. Delež bi bil višji, če bi gledali le posamezno leto (npr. zadnje), saj so se nekateri zaposlili v letu 2022 in čeprav imajo objavljen 1 članek, je triletno povprečje manj kot 1. Zaključimo lahko, da se celokupno delež raziskovalcev z doktoratom, ki dosega cilj letno povečuje, pri čemer pozitivne trende opazimo tudi po katedrah (izpostaviti velja katedro FTH, ki je v letu 2023 na 100%). Bistveno manj smo uspešni pri raziskovalcih brez doktorata, kjer smo zaznali padec. Ta delež se bo pričel zviševati, ko bo kader bolj stabilno zaposlen.

Cilji v povezavi z objavami znanstvenih člankov, ki smo si jih zadali na ravni UP FVZ, so višji od zadanih ciljev na ravni UP. V Srednjeročni razvojni strategiji UP 2021-2027 je namreč naveden specifičen cilj (3.2), kjer je eksplicitno navedeno, da bo vsak raziskovalec letno (so)avtor vsaj enega članka v reviji, indeksirani v bazi WoS ali SCOPUS.

## SREDNJEROČNA RAZVOJNA STRATEGIJA UP 2021-2027

**Cilj 3.2: Vsak raziskovalec bo letno (so)avtor vsaj enega članka v reviji, indeksirani v bazi WoS ali SCOPUS; povprečno pa bo letno UP dosegla 1,5 WoS ali SCOPUS objave na raziskovalca**

**Tabela 1: Število znanstvenih objav**

Baza	Št. objav v 2022	Št. objav v 2023	Sprememba glede na 2022 (indeks23/22)	Število Raziskovalcev po SICRIS**	Število objav na raziskovalca v 2023
a	b	c	d	e	f=c/e
WoS	75 (35)	75 (30)	1,00	57	1,32
SCOPUS	101 (48)	104 (44)	1,03	57	1,83

\*Podatki iz baze WoS, SCOPUS na dan 4. 1. 2024.

\*\* Podatki iz baze SICRIS, za leto 2023 na dan 4. 1. 2024.

**Tabela 2: Delež visokošolskih učiteljev z znanstveno objavo z nazivom docent ali višje oziroma raziskovalcev z nazivom znanstveni sodelavec ali višje, ki v letu 2023 izkazuje znanstveno objavo**

Članica	Število raziskovalcev z nazivom docent oz. znanstveni sodelavec ali višje*	Število raziskovalcev z nazivom docent oz. znanstveni sodelavec ali višje*, ki izkazuje znanstveno objavo v letu 2023**	Delež raziskovalcev z objavo v letu 2022 (v %)	Delež raziskovalcev z objavo v letu 2023 (v %)
UP IAM	23	22	79	96
UP FHŠ	43	29	48	67
UP FTŠ	21	13	68	62
UP FAMNIT	77	68	89	88
<b>UP FVZ</b>	<b>31</b>	<b>27</b>	<b>91</b>	<b>87</b>
UP PEF	57	37	65	65
UP FM	42	37	63	88

**Komentar:** Raziskovalci UP FVZ so v letu 2023 zabeležili 75 objav v WoS (indeks = 1,00) in 104 objave v SCOPUS-u (indeks = 1,03). V letu 2023 je število objav na raziskovalca znašalo 1,32 v WoS (načrtovano 1,20) in 1,83 v SCOPUS (načrtovano 1,40), kar je velik dosežek za UP FVZ. UP si je zadala, da bo do leta 2027 dosegla 1,50 objav na raziskovalca v WoS ali SCOPUS. Za UP FVZ lahko potrdimo, da smo zastavljen cilj dosegli že v letu 2023, ko gledamo objave v SCOPUS-u, pri objavah v WoS-u pa smo prav tako blizu cilja (1,32 vs. 1,50). Če primerjamo delež raziskovalcev z znanstveno objavo v letu 2023 (Tabela 2), lahko ugotovimo, da imamo na UP FVZ visok delež raziskovalcev z nazivom docent ali višje z vsaj 1 znanstveno objavo v letu 2023 (87%); delež je primerljiv s članicami FAMNIT in FM ter višji v primerjavi s PEF in FHŠ in FTŠ. Cilj UP je 100% do leta 2027. UP FVZ je blizu doseženega cilja, medtem ko številne članice ne dosegajo niti 70% deleža raziskovalcev z vsaj eno znanstveno objavo v letu 2023.

## 2.2. Cilj 1.2 – Tretjina vseh raziskovalcev bo v obdobju trajanja Srednjeročne razvojne strategije UP (2021–2027) opravila vsaj eno odhodno raziskovalno mobilnost v trajanju najmanj enega meseca

**Kazalnik:** Število daljših mobilnosti v tujino na leto (skupno, na katedro):

ŠTEVILO MOBILNOSTI V TUJINO	2019	2020	2021	2022	2023
Katedra za zdravstveno nego	1	1	1	0	0
Katedra za prehransko svetovanje - dietetiko	0	0	0	0	0
Katedra za kineziologijo	0	0	0	5	0
Katedra za fizioterapijo	0	0	0	0	0
<b>SKUPAJ</b>	<b>1</b>	<b>1</b>	<b>1</b>	<b>5</b>	<b>0</b>

**Ciljna vrednost kazalnika:** 3 odhodi raziskovalcev v tujino za vsaj 1 mesec na leto.

**Komentar:** Kazalnik ni bil dosežen. Nedoseganje kazalnika pripisujemo predvsem izjemno velikim pedagoškim obremenitvam kadra na UP FVZ in zahtevnemu usklajevanju izvedbe pedagoških obveznosti na UP FVZ in sočasnemu udejstvovanju na tujih institucijah.

Glede raziskovalnih mobilnosti smo si na UP FVZ zadali nižje cilje, če primerjamo s cilji Srednjeročne razvojne strategije UP 2021-2027. Na UP FVZ smo si zadali, da bo vsaj tretjina raziskovalcev opravila vsaj eno raziskovalno mobilnost v trajanju meseca dni, Srednjeročna razvojna strategija UP 2021-2027 pa si je zadala cilj, da bo vsak raziskovalec v obdobju trajanja strategije opravil vsaj dve odhodni raziskovalni mobilnosti v trajanju najmanj meseca dni.

### SREDNJEROČNA RAZVOJNA STRATEGIJA UP 2021-2027

**Cilj 3.4:** Vsak raziskovalec bo v obdobju trajanja te strategije opravil vsaj dve odhodni raziskovalni mobilnosti v trajanju najmanj meseca dni

**Komentar:** Čeprav na UP FVZ sledimo in stremimo k izpolnitvi ciljev Srednjeročne razvojne strategije UP 2021-2027, smo si zadali nekoliko nižji cilj za krajše obdobje, do leta 2024. Izpostaviti velja, da imamo na UP FVZ kader, ki je zaposlen v glavnem pedagoško; posledično je velikokrat izjemno zahtevno zagotoviti nemoten pedagoški proces in daljše mobilnosti v tujino. S pridobitvijo različnih mehanizmov bomo zaposlene na UP FVZ spodbujali k odhodnim raziskovalnim mobilnostim.

### 2.3. Cilj 1.3 – Povečanje kakovosti znanstvenih objav

**Kazalnik:** Število čistih citatov za zadnjih 10 let. Število objavljenih člankov v revijah A' in A'', pri čemer se kazalnik izračunava kot povprečje treh zaporednih let (skupno, na katedro, na delež zaposlitve):

ŠTEVILO ČISTIH CITATOV ZA OBDOBJE ZADNJIH 10 LET (skupno)	2020	2021	2022	2023
Katedra za zdravstveno nego	6.707	7.009	7.657	8.603
Katedra za prehransko svetovanje - dietetiko	1.259	1.644	2.206	2.879
Katedra za kineziologijo	2.441	2.337	2.894	3.607
Katedra za fizioterapijo	909	1.311	2.770	3.378
<b>SKUPAJ</b>	<b>11.316</b>	<b>12.301 (+9%)</b>	<b>15.527 (+26%)</b>	<b>18.467 (+19%)</b>

ŠTEVILO ČISTIH CITATOV ZA OBDOBJE ZADNJIH 10 LET (na 1 FTE zaposlitve)	2020	2021	2022	2023
Katedra za zdravstveno nego	383	431	434	438
Katedra za prehransko svetovanje - dietetiko	115	146	167	200
Katedra za kineziologijo	167	148	163	169
Katedra za fizioterapijo	189	243	360	446

**Komentar:** Število čistih citatov v zadnjem obdobju raste. Citati so posledica preteklega objavljenega znanstvenega dela, zato je razumno, da se relativno mlademu kolektivu z leti viša število citatov. Izpostaviti velja, da večino citatov prispeva zelo majhen delež raziskovalcev FVZ. Z večanjem deleža aktivnih raziskovalcev, pričakujemo nadaljnjo rast citatov.

POVPREČNO ŠTEVILO OBJAV NA POSAMEZNIKA V REVIJAH A''	2018–2020	2019–2021	2020–2022	2021–2023
Katedra za zdravstveno nego	0,05	0,13	0,41	0,46
Katedra za prehransko svetovanje - dietetiko	0,12	0,18	0,33	0,36
Katedra za kineziologijo	0,05	0,10	0,19	0,25
Katedra za fizioterapijo	0,06	0,10	0,33	0,43
<b>SKUPAJ</b>	<b>0,06</b>	<b>0,13 (+117%)</b>	<b>0,30 (+131%)</b>	<b>0,36 (+20%)</b>

POVPREČNO ŠTEVILO OBJAV NA POSAMEZNIKA V REVIJAH A'	2018–2020	2019–2021	2020–2022	2021-2023
Katedra za zdravstveno nego	0,83	1,15	1,24	1,54
Katedra za prehransko svetovanje - dietetiko	0,67	1,12	1,28	1,38
Katedra za kineziologijo	0,58	0,67	1,16	1,05
Katedra za fizioterapijo	0,89	1,86	2,04	1,57
<b>SKUPAJ</b>	<b>0,72</b>	<b>1,20 (+67%)</b>	<b>1,30 (+9%)</b>	<b>1,34 (+3%)</b>

**Ciljna vrednost kazalnika:** Vsako leto 3% dvig čistih citatov in člankov objavljenih v revijah A' in A''.

**Komentar:** UP FVZ bo še naprej spodbujala visoko kakovostne objave ter organizirala izobraževanja in izmenjavo dobrih praks - delitev izkušenj tistih, ki objavijo članek v revijah z visokim faktorjem vpliva. V letu 2022 smo ciljne vrednosti dotičnega kazalnika krepko preseгли, saj se je povprečno število objav na posameznika v revijah A'' povečalo za več kot 100%. A tudi v letu 2023 opazimo nadaljnjo rast (povečanje za 20%). Izjemno pohvalen je dvig A'' točk; dvig je bil dosežen v vseh štirih katedrah. Prav tako smo dosegli več kot 3% dvig čistih citatov.

#### 2.4. Cilj 1.4 – Dvig mednarodne prepoznavnosti

**Kazalnik:** Sodelovanje na konferencah z mednarodno udeležbo:

	ŠTEVILO SODELOVANJ NA MEDNARODNIH KONFERENCAH (oseba/leto)
2019	0,56
2020	0,11
2021	0,25
2022	0,58
<b>2023</b>	<b>0,36</b>

**Ciljna vrednost kazalnika:** 1 odhod raziskovalca na mednarodno konferenco na leto.

**Komentar:** UP FVZ bo še naprej spodbujala sodelovanje s tujimi institucijami in eminentnimi raziskovalci v tujini ter namenjala razvojna sredstva za udeležbo na konferencah. V letu 2019 je na mednarodnih konferencah sodelovalo nekaj več kot 50% raziskovalcev, v letih 2020 in 2021 pa le 11% oz. 25% (tako fizično kot tudi virtualno), kar gre pripisati epidemiji koronavirusa in negotovosti glede organizacije mednarodnih dogodkov. Število sodelovanj na mednarodnih konferencah v letu 2022 se je ponovno povzpelo in znaša 58%, kar pomeni, da se v poprečju vsak drugi raziskovalec udeleži mednarodne konference na leto. V letu 2023 pa je delež ponovno padel, zabeležili smo zgolj 36%. V letu 2023 cilja nismo dosegli in nam ostaja izziv za naslednje obdobje. Na UP FVZ skrbimo za razvoj kadra, vsak raziskovalec ima lastna razvojna sredstva, ki jih lahko koristi za obisk mednarodnih konferenc. Bo pa potrebno najti tudi druge strategije za približanje pomena obiska mednarodnih konferenc.

## 2.5. Cilj 1.5 – Vsak raziskovalec bo raziskovalno aktiven na področju, ki ga poučuje

**Kazalnik:** Delež števila SICRIS enot in projektnih prijav, ki sovpadajo s pedagoškim področjem raziskovalca.

	DELEŽ ŠTEVILA SICRIS ENOT, KI SO POVEZANE S PEDAGOŠKIM PODROČJEM RAZISKOVALCA
2021	56%
2022	74%
2023	75%

	DELEŽ PROJEKTHNIH PRIJAV, KI SO POVEZANE S PEDAGOŠKIM PODROČJEM RAZISKOVALCA
2021	100%
2022	78%
2023	100%

**Ciljna vrednost kazalnika:** 2021 >60%; 2022 >70%; 2023 >80%; 2024-2027 >90%.

**Komentar:** V letu 2023 je bilo 75% vseh SICRIS enot povezanih s pedagoškim področjem raziskovalca, kar je več od ciljne vrednosti kazalnika (>70%). Prav tako je bilo 100% vseh projektnih prijav povezanih s pedagoškim področjem raziskovalca. UP FVZ bo v prihodnje še bolj spodbujala stičnost med pedagoškim in znanstveno-raziskovalnim delom ter spodbujala kakovost pedagoškega dela tako, da bodo učni načrti podprti z raziskovalnimi objavami.

### 3. PROJEKTNA AKTIVNOST V ODNOSU DO STRATEŠKIH CILJEV UP 2021–2027

UP FVZ bo spodbujala projektno aktivnost: prijavo nacionalnih, mednarodnih in bilateralnih projektov. UP FVZ bo spodbujala sodelovanje z gospodarstvom. Prav tako bo spodbujala interdisciplinarnost projektnih predlogov.

#### 3.1. Cilj 2.1 – Vsak raziskovalec bo pripravil ali sodeloval pri pripravi vsaj enega raziskovalnega projektnega predloga letno

Cilj 2.1 je skladen s ciljem 3.5 Srednjeročne razvojne strategije UP 2021-2027, kjer je zapisano: **Cilj 3.5: Vsak raziskovalec bo pripravil ali sodeloval pri pripravi vsaj enega raziskovalnega projektnega predloga letno**

**Kazalnik:** Delež raziskovalcev, ki dosegajo zastavljeni cilj v vsakem letu:

DELEŽ RAZISKOVALCEV, KI SO PRIPRAVILI ALI SODELOVALI PRI PRIPRAVI VSAJ ENEGA RAZISKOVALNEGA PROJEKTNEGA PREDLOGA	2019	2020	2021	2022	2023
Katedra za zdravstveno nego	26%	35%	39%	67%	58%
Katedra za prehransko svetovanje - dietetiko	42%	55%	64%	85%	62%
Katedra za kineziologijo	33%	45%	40%	86%	95%
Katedra za fizioterapijo	/	33%	43%	45%	100%
<b>SKUPAJ</b>	<b>32%</b>	<b>42%</b>	<b>47%</b>	<b>71%</b>	<b>79%</b>

**Ciljna vrednost kazalnika:** 2021 > 45%; 2022 >50%; **2023-2027 >60%**.

**Komentar:** V letu 2022 je bilo zaznati večjo projektno aktivnost raziskovalcev UP FVZ, kar se je izkazalo v tem, da smo presegli zastavljeni cilj za leto 2022 kar za 20%. Podoben trend se je nadaljeval v letu 2023, kjer smo ciljno vrednost prav tako presegli za 19%. Ciljno vrednost so presegle katedre FTH, AK in PSD, katedra ZN pa se je ciljni vrednosti približala (58%). UP FVZ bo še bolj spodbujala raziskovalce k prijavi raziskovalnih projektov, jih pregledno in redno obveščala o projektnih klicih ter nudila podporo strokovnih služb. Izpostaviti velja, da je UP FVZ med vsemi članicami na UP, članica z najvišjim deležem raziskovalcev, ki sodeluje pri prijavi projektov (Tabela 3).

**Tabela 3: Delež raziskovalcev (plačna skupina D in H), ki sodeluje pri vsaj eni projektni prijavi**

Članica	Število Raziskovalcev po SICRIS	Število projektnih prijav	Povprečno število prijav na raziskovalca	Število raziskovalcev, ki so sodelovali pri vsaj eni projektni prijavi	Delež (v %)
UP FHŠ	60	48	0,80	22	37
UP FM	42	22	0,48	15	31
UP FAMNIT	156	51	0,33	73	47
UP FTŠ	38	23	0,60	27	71
<b>UP FVZ</b>	<b>57</b>	<b>34</b>	<b>0,60</b>	<b>43</b>	<b>75</b>
UP PEF	80	18	0,23	20	25

UP IAM	90	21	0,23	26	29
--------	----	----	------	----	----

### 3.2. Cilj 2.2 – Pridobljeni projekti

Cilj 2.2.1: Povečanje števila pridobljenih projektov.

Cilj 2.2.2: Povečanje finančnih sredstev za izvajanje raziskovalne dejavnosti, pri čemer je cilj tudi povečanje sredstev, namenjenih za plače raziskovalcev in raziskovalne infrastrukture.

**Kazalnik:** Število pridobljenih znanstveno-raziskovalnih projektov na leto:

ŠTEVILO PRIDOBLJENIH ZNANSTVENO-RAZISKOVALNIH PROJEKTOV	2019	2020	2021	2022	2023
Katedra za zdravstveno nego	6	2	3	3	0
Katedra za prehransko svetovanje - dietetiko	2	4	1	4	1
Katedra za kineziologijo	2	9	3	1	2
Katedra za fizioterapijo	0	0	2	1	0
Skupni projekt	1	0	1	2	2
<b>SKUPAJ</b>	<b>11</b>	<b>15 (+36%)</b>	<b>10 (-33%)</b>	<b>11 (+10%)</b>	<b>5 (-46%)</b>

**Ciljna vrednost kazalnika:** 5% povečanje letno do leta 2027; do leta 2023 pridobitev raziskovalnega programa s področja preventive v zdravstvu.

**Komentar:** V letu 2023 smo na UP FVZ pridobili 5 projektov, kar je bistveno manj kot v preteklih letih. Kljub večji projektni aktivnosti raziskovalcev UP FVZ v letu 2022, smo pridobili manj projektov, večina projektnih prijav je bila zavrnjenih. Uspešnost pridobljenih projektov ostaja nizka. Zastavljen cilj nismo dosegli. Je pa potrebno izpostaviti, da v letu 2022 ni bilo razpisov PKP projektov, kar nam je v prehodnih letih povečevalo število pridobljenih projektov. Na tem področju imamo še številne izzive.

**Kazalnik:** Število pridobljenih mednarodnih projektov na leto:

ŠTEVILO PRIDOBLJENIH MEDNARODNIH PROJEKTOV	2019	2020	2021	2022	2023
Katedra za zdravstveno nego	6	1	1	2	0
Katedra za prehransko svetovanje - dietetiko	0	1	0	0	0
Katedra za kineziologijo	0	0	0	0	0
Katedra za fizioterapijo	0	0	0	0	0
<b>SKUPAJ</b>	<b>6</b>	<b>2 (-67%)</b>	<b>1 (-50%)</b>	<b>2 (+100%)</b>	<b>0</b>

**Ciljna vrednost kazalnika:** 5% povečanje letno do leta 2027; do 2025 pridobiti najmanj en večji mednarodni raziskovalni projekt.

**Komentar:** Cilja nismo dosegli, saj v letu 2023 nismo pridobili niti enega mednarodnega projekta. Cilj prihodnjega obdobja je dvig prijav na mednarodne projektne razpise in pridobiti en večji mednarodni raziskovalni projekt.

**Kazalnik:** Pridobljena sredstva za znanstveno-raziskovalno dejavnost za celotno trajanje novo pridobljenega projekta/programa (skupno, na katedro):

PRIDOBLEJENA SREDSTVA ZA ZNANSTVENO-RAZISKOVALNO DEJAVNOST	2019	2020	2021	2022	2023
Katedra za zdravstveno nego	208.564,77€	190.629,56€	337.625,64€	145.177,84€	0,00€
Katedra za prehransko svetovanje - dietetiko	39.115,00€	49.762,00€	0,00€	183.657,38€	2.000,00€
Katedra za kineziologijo	30.688,00€	191.214,00€	50.200,00€	18.998,00€	150.040,00€
Katedra za fizioterapijo	0,00€	0,00€	25.100,00€	24.000,00€	0,00€
Skupni projekti	39.648,00	0,00€	357.427,50€	1.331.566,20€	54.581,60€
<b>SKUPAJ</b>	<b>318.015,77</b>	<b>431.605,56€</b> (+36%)	<b>770.353,14€</b> (+78%)	<b>1.703.399,42€</b> (+121%)	<b>206.621,60€</b> (-87%)

**Ciljna vrednost kazalnika:** 5% povečanje letno do leta 2027.

**Komentar:** Ker v letu 2023 nismo bili uspešni pri pridobivanju raziskovalnih projektih, se to pozna tudi pri prejetih sredstvih. Pridobljena sredstva za projektno dejavnost so se v letu 2023 znižala, tudi na račun skupnega projekta GDI. Izpostaviti velja katedro AK, ki je v letu 2023 pridobila 150.040,00 evrov.

**Kazalnik:** Pridobljena sredstva za plače raziskovalcev za celotno trajanje novo pridobljenega projekta/programa (skupno, na katedro):

PRIDOBLEJENA SREDSTVA ZA PLAČE RAZISKOVALCEV	2019	2020	2021	2022	2023
Katedra za zdravstveno nego	149.910,77€	133.132,06€	209.252,84€	94.872,16€	0,00€
Katedra za prehransko svetovanje - dietetiko	24.860,00€	17.089,67€	0,00€	115.291,38€	0,00€
Katedra za kineziologijo	9.088,00€	88.860,24€	36.613,00€	2.200,00€	100.742,00€
Katedra za fizioterapijo	0,00€	0,00€	0,00€	17.063,86€	0,00€
Skupni projekti	NP*	NP*	117.427,50€	518.881,00€	31.875,39€
<b>SKUPAJ</b>	<b>183.858,77€</b>	<b>239.081,97€</b> (+30%)	<b>363.293,34€</b> (+52%)	<b>748.308,40€</b> (+106%)	<b>132.617,39€</b> (-82%)

\*zneski za plače so vračunani pod posameznimi katedrami

**Ciljna vrednost kazalnika:** 5% povečanje letno do leta 2027.

**Komentar:** Enako velja za sredstva za plače raziskovalcev.

**Kazalnik:** Namenjena sredstva za nakup raziskovalne opreme na leto (skupno):

SREDSTVA NAMENJENA ZA NAKUP RAZISKOVALNE OPREME	2019	2020	2021	2022	2023
SKUPAJ	121.307,47€	172.057,30€ (+42%)	154.348,56€ (-10%)	64.558,19€ (-58%)	86.430,14€ (+34%)

**Ciljna vrednost kazalnika:** 5% povečanje letno do leta 2027.

**Komentar:** UP FVZ si prizadeva vsako leto povečevati sredstva namenjena za nakup raziskovalne opreme. Iz sredstev infrastrukturnega programa vsako leto redno vzdržujemo obstoječo raziskovalno opremo in skrbimo za nabavo nove opreme, ki nam bo omogočila nadaljnji znanstveno-raziskovalni razvoj fakultete. Kljub ciljni vrednosti kazalnika se odločamo za nakup opreme, ki je izkoriščena v čim večji meri in, ki sledi potrebam kateder. Ker planiramo nakup večje opreme za nov simulacijski center in za prehransko posvetovalnico v letu 2024, je bilo v letu 2022 in 2023 namenjenih manj sredstev za nakup opreme kot v predhodnih letih. Bo pa bistveno več sredstev za nakup opreme namenjenih v letu 2024. Izpostaviti velja, da je omenjen kazalnik zelo variabilen in odvisen od številnih dejavnikov, zato bi bilo v prihodnjem obdobju bolj smiselno spremljati kazalnik v daljšem časovnem obdobju (npr. v 3-letnem obdobju).

### 3.3. Cilj 2.3 – Okrepljeno sodelovanje študentov pri projektih aktivnostih

**Kazalnik:** Število študentov, ki sodelujejo pri raziskovalnih projektih v posameznem letu:

ŠTEVILO ŠTUDENTOV, KI SODELUJEJO PRI RAZISKOVALNIH PROJEKTIH	2020	2021	2022	2023
Zdravstvena nega – 1. stopnja	11	16	9	29
Zdravstvena nega – 2. stopnja	8	2	4	15
Prehransko svetovanje – dietetika – 1. stopnja	10	10	8	19
Dietetika – 2. stopnja	9	10	22	18
Aplikativna kineziologija – 1. stopnja	23	10	10	9
Aplikativna kineziologija – 2. stopnja	7	8	10	21
Fizioterapija – 1. stopnja	5	4	8	5
Fizioterapija – 2. stopnja	/	/	0	13
Preventiva za zdravje – 3. stopnja	2	5	13	14

Aplikativna kineziologija – 3. stopnja	5	13	2	2
Zunanji študent – 1. stopnja	NP	2	1	9
Zunanji študent – 2. stopnja	NP	11	6	11
Zunanji študent – 3. stopnja	NP	18	4	6
<b>SKUPAJ</b>	<b>80</b>	<b>109 (+36%)</b>	<b>97 (-11%)</b>	<b>171 (+77%)</b>

**Ciljna vrednost kazalnika:** Postopen dvig števila študentov, ki sodelujejo pri projektnih aktivnostih. **10% povečanje letno do leta 2027.**

**Komentar:** Število študentov, ki sodelujejo pri raziskovalnih projektih se je v letu 2023 povečevalo za 77% glede na leto 2022. Cilj smo preseгли. Drastičnih dvigov v prihodnjih obdobjih ne pričakujemo.

### 3.4. Cilj 2.4 – Okrepljeno sodelovanje z gospodarstvom

**Kazalnik:** Pridobljena sredstva tržne dejavnosti na leto (skupno):

	PRIDOBLEJENA SREDSTVA TRŽNE DEJAVNOSTI
2019	23.816,39€
2020	32.728,99€* (+37%)
2021	73.846,02€** (+126%)
2022	111.709,89€*** (+51%)
<b>2023</b>	<b>5.309,55€ (-95%)</b>

\*od tega 28.100,00€ sofinancerski delež na aplikativnem projektu L5-1845

\*\* od tega 56.198,80€ sofinancerski delež na aplikativnem projektu L5-1845

\*\*\* od tega 18.108,08€ sofinancerski delež na aplikativnem projektu L5-1845

**Ciljna vrednost kazalnika:** Postopen dvig sredstev tržne dejavnosti. **10% povečanje letno do leta 2027.**

**Komentar:** Raziskovalci UP FVZ se aktivno povezujejo z gospodarstvom, viden je postopen dvig sredstev tržne dejavnosti do 2022, v letu 2023 smo imeli znaten padec. Velja omeniti, da so tržna sredstva s strani Biostile bila v celoti nakazana v letu 2022 in naslednja pričakujemo v 2024. Prav tako v 2023 nismo organizirali konference.

Kljub temu pa smo v letu 2023 nadaljevali sodelovanje z naslednjimi partnerji:

- Ludwig Boltzmann Institute, Dunaj, Avstrija (Napredne statistične analize nabora podatkov za ugotavljanje sprememb v času in med skupinami pridobljenih biomehanskih meritev);
- Biostile, d.o.o. (Izvedba klinične študije o učinkih gibalne in prehransko dopolnilne intervencije pri OA kolena);
- Fotona, d.o.o. (Raziskava vplivov magnetne stimulacije na mišice trebušne stene);
- Medicinsko športni center MEDOSS A, (Razvoj in prilagoditev strokovnih in tehničnih rešitev e-platforme);

- Medicinski center Artros, d.o.o. (Klinične raziskave na področju zdravljenja poškodb in obolenj gibalnega sistema).

UP FVZ je v okviru javnega razpisa »Projektno delo za pridobitev praktičnih izkušenj in znanj študentov v delovnem okolju 2022/2023« v letu 2023 uspešno izvedla vse 3 pridobljene projekte in sicer:

- **ANTIOX - Uporaba odpadnih tropin za pripravo funkcionalnih živil, dietnih sadnih namazov z visoko vsebnostjo antioksidantov** (v višini 20.600,00 €), vodja projekta: doc. dr. Boris Kovač, projektni partner iz gospodarstva: Vinakoper d.o.o., trajanje: 1. 1. 2023 – 31. 5. 2023;
- **URBAM - Umeščanje urbanega glampinga v inovativne oblike turističnih produktov istrskega zaledja** (v višini 20.600,00 €), vodja projekta: doc. dr. Matej Plevnik, sodelujoči na FVZ:izr. prof. dr. Klemen Širok, asist. Irena Kleibencetl, projektni partner iz gospodarstva: Lisjak d.o.o, trajanje: 1. 1. 2023 – 30. 4. 2023;
- **HRT - Obravnava bolečine v spodnjem delu hrbta, ramenih in vratu pri zaposlenih** (v višini 10.500,00 €), vodja projekta:izr. prof., dr. Melita Peršolja, sodelujoči na FVZ: doc. dr. Denisa Manojlović Ivezic, projektni partner iz negospodarskega in neprofitnega sektorja: Center za izobraževanje, rehabilitacijo in usposabljanje Vipava, trajanje: 1. 4. 2023 – 30. 6. 2023.

### 3.5. Cilj 2.5 – Vzpostavitev interne sheme financiranja izbranih doktorskih študentov

**Kazalnik:** Število štipendistov doktorskega študija na leto

**Ciljna vrednost kazalnika:** En štipendist doktorskega študija v 2021; dva v letu 2022; do 2027 štiri stabilna financiranja doktorskih študentov na leto.

**Komentar:** V študijskem letu 2020/2021 smo sredstva za štipendiranje doktorskih študentov namenili enemu doktorskemu študentu, ki smo mu po letu dni zaradi podpovprečnih rezultatov štipendijo prekinili. V letu 2021/2022 smo sredstva ponovno namenili 1 študentki doktorskega študija, ki je štipendijo obdržala in jo prejema tudi v letu 2022/2023. Dodatne štipendije v letu 2022/2023 nismo podelili, ker se nihče od študentov prvega letnika na razpis ni prijavil. Zanimanja za štipendijo med študenti doktorskega študija je malo, večina študentov je namreč zaposlenih.

## 4. PROMOCIJSKA AKTIVNOST ZNANSTVENO-RAZISKOVALNEGA DELA V ODNOSU DO STRATEŠKIH CILJEV UP 2021–2027

UP FVZ bo spodbujala promocijske aktivnosti: objavljanje poljudnih člankov, sodelovanje v radijskih in TV oddajah, objavljanje povzetkov znanstveno-raziskovalnih dosežkov preko družbenih omrežij, spletne strani fakultete. UP FVZ bo skrbela za obveščanje potencialnih partnerjev o projektnih razpisih, vsako leto bo organizirala konferenco z mednarodno udeležbo in raziskovalni dan.

### 4.1. Cilj 3.1 – Okrepljena promocija raziskovalnih dosežkov

**Kazalnik:** Število člankov odprtega dostopa na leto:

	ŠTEVILO ČLANKOV ODPRTEGA DOSTOPA	DELEŽ ČLANKOV ODPRTEGA DOSTOPA
2020	71	65%
2021	115	91%
2022	118	87%
<b>2023</b>	<b>111</b>	<b>79%</b>

**Ciljna vrednost kazalnika:** >50% člankov odprtega dostopa do leta 2027.

**Komentar:** V letu 2023 smo imeli 111 člankov z odprtim dostopom (od 140), kar je 79% vseh objav. Za vsako naslednje leto se bomo trudili, da bo čim več objavljenih člankov imelo odprti dostop, celokupno gledano je naš cilj imeti več kot 50% objavljenih člankov z odprtim dostopom. Ta cilj smo v letu 2023 presegli in enako načrtujemo v letu 2024.

### 4.2. Cilj 3.2 – Okrepljen prenos znanstveno-raziskovalnih dosežkov do širše javnosti

**Kazalnik:** Število poljudnih člankov na leto:

ŠTEVILO POLJUDNIH ČLANKOV	2019	2020	2021	2022	2023
SKUPAJ	15	9	10	11	<b>3</b>

**Ciljna vrednost kazalnika:** V povprečju 10 objav na leto.

**Komentar:** V letu 2023 smo načrtovali 10 objav poljudnih člankov, objavljeni so bili pa samo trije. Pričakovano je prišlo do padca pri objavljanju poljudnih člankov, saj je revija Polet prekinila sodelovanje. V letu 2023 pa smo se usmerili v objavo prispevkov na spletni strani in družbenih omrežjih FVZ v povezavi s svetovnimi dnevi zdravja. Le-teh je bilo v letu 2023 15.

**Kazalnik:** Skupno število raziskovalnih objav na Facebook-u, Instagram-u in LinkedIn-u ter na spletni strani FVZ (novice)

	ŠTEVILO RAZISKOVALNIH OBJAV NA SOCIALNIH OMREŽJIH
2020	105
2021	108
2022	110
<b>2023</b>	<b>447</b>



	ŠTEVILO RAZISKOVALNIH OBJAV – 2022	ŠTEVILO RAZISKOVALNIH OBJAV – 2023
Facebook	63	156
Instagram	23	141
LinkedIn	9	111
Spletna stran	15	39
<b>SKUPNO</b>	<b>110</b>	<b>447 (+306%)</b>

**Kazalnik:** Število sledilcev na posameznih socialnih omrežjih UP FVZ

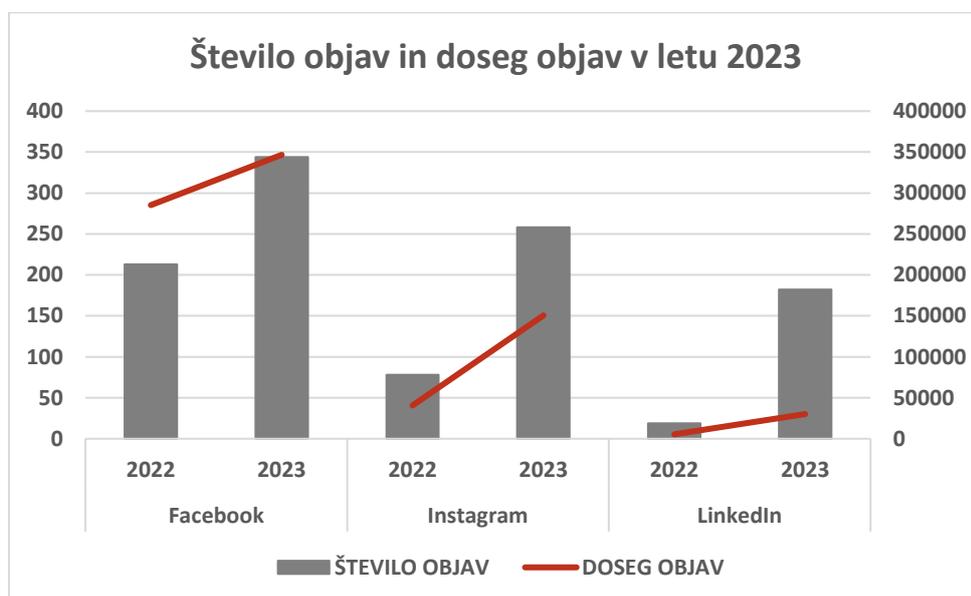
	Število sledilcev 2021	Število sledilcev 2022	Število sledilcev 2023
Facebook	4.325	4.545 (+ 5%)	4.715 (+4%)
Instagram	676	864 (+28%)	1158 (+34%)
LinkedIn	531	702 (+32%)	942 (+34%)
<b>SKUPNO</b>	<b>5.532</b>	<b>6.111 (+10%)</b>	<b>6.815 (+12%)</b>

**Ciljna vrednost kazalnika:** 5% povečanje letno do leta 2027.

**Komentar:** Število raziskovalnih objav na socialnih omrežjih se z leti povečuje, v letu 2023 se je število objav povečalo za več kot 300%. Cilj smo dosegli, predvsem na račun okrepitve promocijske dejavnosti. Z novo zaposleno sodelavko smo si prizadevali za doseg ciljne vrednosti kazalnika v naslednjem letu 2023 in vse do leta 2027. Hkrati ugotavljamo, da se je povečalo število sledilcev za 12%, kar bo pripomoglo, da bodo rezultati UP FVZ bolj prepoznani doma in v tujini.

**Kazalnik:** Skupen doseg objav na Facebook-u, Instagram-u in LinkedIn-u ter na spletni strani FVZ (novice)

	Facebook	Instagram	LinkedIn
2022	285.264	40.819	5.452
2023	346.641 (+22%)	150.629 (+369%)	30.208 (+554%)



**Ciljna vrednost kazalnika:** 5% povečanje letno do leta 2027.

**Komentar:** V zadnjem letu se je doseg objav na Facebooku povečal za 22%, na Instagramu za 369%, na LinkedInu pa za 554%. Tako visok doseg gre pripisati kadrovske okrepitvi promocijske dejavnosti. Od leta 2024 dalje pa pričakujemo vsaj 5% povečanje letno.

**Kazalnik:** Število sodelovanj na radijskih in TV oddajah:

	POJAVNOST UP FVZ – TV, RADIO, TISK, INTERNET, TISKOVNE AGENCIJE V LETU
2020	117
2021	309 (+165%)
2022	217 (-30%)
2023	384 (+43,5%)

**Ciljna vrednost kazalnika:** 5% povečanje letno do leta 2027.

**Komentar:** V letu 2022 se je UP Fakulteta za vede o zdravju oziroma njeni raziskovalci 384-krat pojavila v medijih (TV, radio, tiskani mediji, internet, tiskovne agencije). Celokupno gre za 43,5% povečanje, največje povečanje je pri pojavljanju na TV in radiu.

	2020	2021	2022	2023
Tiskovne agencije	NP	15	9	5 (-80%)
TV	NP	8	18	38 (+52,6%)
Internet	NP	182	126	237 (+46,8%)
Radio	NP	25	5	11 (+54,5%)
Tisk	NP	80	59	93 (+36,6%)
<b>SKUPAJ</b>	<b>117</b>	<b>309</b>	<b>217</b>	<b>384 (+43,5%)</b>

### 4.3. Cilj 3.3 – Dvig mednarodne udeležbe na vsakoletni FVZ konferenci

**Kazalnik:** Delež mednarodne udeležbe na vsakoletni FVZ konferenci:

	DELEŽ MEDNARODNE UDELEŽBE NA FVZ KONFERENCI -
2018	6%
2019	6%
2020	4%*
2021	4%*
2022	8%
2023	NP**

\*podatek na podlagi prijav v konferenčnem sistemu. Podatka, koliko jih je dejansko spremljalo preko spleta nimamo, ker je bila udeležba prosto dostopna.

\*\*konferenca ni bila izvedena

**Ciljna vrednost kazalnika:** Postopen dvig mednarodne udeležbe (v 7-letnem obdobju dosežena 30% mednarodna udeležba).

**Komentar:** UP FVZ si je zadala kot cilj postopen dvig mednarodne udeležbe na vsakoletni FVZ konferenci – v 7-letnem obdobju si želi UP FVZ doseči 30% mednarodno udeležbo. V 2019 je bil ta delež 6%, v 2020 4%, v 2021 pa prav tako 4%. V letu 2022 smo delež mednarodne udeležbe dvignili na 8%. Za leto 2023 nimamo podatka, ker konferenca v tem letu ni bila izvedena. V letu 2024 načrtujemo dvodnevno znanstveno in strokovno konferenco z mednarodno udeležbo.

#### 4.4. Cilj 3.4 – Prenos znanosti k splošni javnosti preko različnih dogodkov

**Kazalnik:** Število udeležencev na vsakoletnih dogodkih promocije znanosti na FVZ (dan odprtih vrat, raziskovalni dan, ...):

ŠTEVILO UDELEŽENCEV	2018	2019	2020	2021	2022	2023
RAZISKOVALNI DAN	16	49	/*	40	25	50
DAN ODPRTIH VRAT	243	371	/*	215	371	458
<b>SKUPAJ</b>	<b>259</b>	<b>420 (+62%)</b>	<b>0 (-100%)</b>	<b>255 (+100%)</b>	<b>396 (+55%)</b>	<b>508 (+28%)</b>

**Ciljna vrednost kazalnika:** 3% povečanje letno do 2027.

**Komentar:** UP FVZ načrtuje aktivno vlogo doktorskih študentov na vsakoletnem dogodku **Raziskovalni dan UP FVZ**. V letu 2023 so svoje dosedanje delo predstavili študenti doktorskega študijskega programa »Preventiva za zdravje«. Predstavljena so bila raziskovalna dela s področja kineziologije, fizioterapije, dietetike, zdravstvene preventive, zdravstvene nege in IKT v zdravstvu. Dogodek je potekal na sedežu fakultete, skupaj se ga je udeležilo okoli 50 poslušalcev. Glede na leto 2022 smo zabeležili 100% povečanje števila udeležencev. UP FVZ načrtuje 3% povečanje udeležbe letno do leta 2027.

Prav tako UP FVZ sodeluje pri vsakoletnem dogodku **Evropska noč raziskovalcev**. Leta 2018 smo na UP FVZ zabeležili 243 udeležencev, leta 2019 371 udeležencev, leta 2020 je bil dogodek odpovedan, v 2021 smo imeli 215 udeležencev, v letu 2022 ponovno 371 in v letu 2023 458 udeležencev, kar predstavlja 23% povečanje glede na leto 2022. UP FVZ še vedno načrtuje 3% povečanje udeležbe letno do leta 2027, čeprav se zavedamo prostorskih in kadrovskih omejitev.